5. แผนผังแสดงขั้นตอนการดำเนินการประเมินและเรียกร้องค่าเสียหาย

ผู้ประกอบการธุรกิจดำน้ำดูปะการัง

ผู้ประกอบการควรจดบันทึกและรวบรวมข้อมูลดังต่อไปนี้

1.แบบบันทึกข้อมูลที่ 1 จะกรอกข้อมูลรายได้-รายจ่ายแต่ละวันเมื่อไม่มีเหตุการณ์น้ำมันรั่วไหล

2.แบบบันทึกข้อมูลที่ 2 จะกรอกข้อมูลรายได้-รายจ่ายแต่ละวันเมื่อเกิดเหตุการณ์น้ำมันรั่วไหล

3.รวบรวมภาพถ่ายของคราบน้ำมันที่ปนเปื้อนและภาพถ่ายทรัพย์สิน เครื่องมือ และอุปกรณ์ที่ได้รับความเสียหายจากคราบน้ำมันเพื่อเก็บไว้เป็นหลักฐาน

4.รวบรวมใบเสร็จรับเงินและเอกสารรับรองต่างๆ ที่เกี่ยวข้องกับกิจการธุรกิจดำน้ำเพื่อเป็นหลักฐาน

รวบรวมข้อมูลเบื้องต้นที่สำคัญโดยเร็วหลังเกิดการรั่วไหลของน้ำมันโดยการบันทึกภาพ หรือการจดบันทึก เช่น คราบน้ำมันบนหาด พื้นที่ที่มีการปนเปื้อนของคราบน้ำมัน (ความกว้าง และระยะทาง) ความเสียหายของทรัพย์สิน เครื่องมือ และอุปกรณ์ที่ได้รับความเสียหายและรูปแบบการใช้ประโยชน์ที่เปลี่ยนแปลงไป

หน่วยงานที่รับผิดชอบในพื้นที่

เช่น เทศบาล อบต.
ศูนย์ประสานการปฏิบัติในการรักษาผลประโยชน์ของชาติทางทะเล (ศรชล.) เขต 1
สำนักงานการขนส่งทางน้ำที่ 6
สาขาจังหวัดชลบุรี-ระยอง ตำรวจน้ำ ฯลฯ

ดูหน้า 7

ศูนย์ประสานงาน

กรมการขนส่งทางน้ำและพาณิชยนาวี
(สำนักงานการขนส่งทางน้ำ)

ดูหน้า 8

ผู้ประกอบการดำเนินการทางกฎหมายเพื่อเรียกร้องค่าชดเชยความเสียหายด้วยตนเอง

ดูหน้า 9

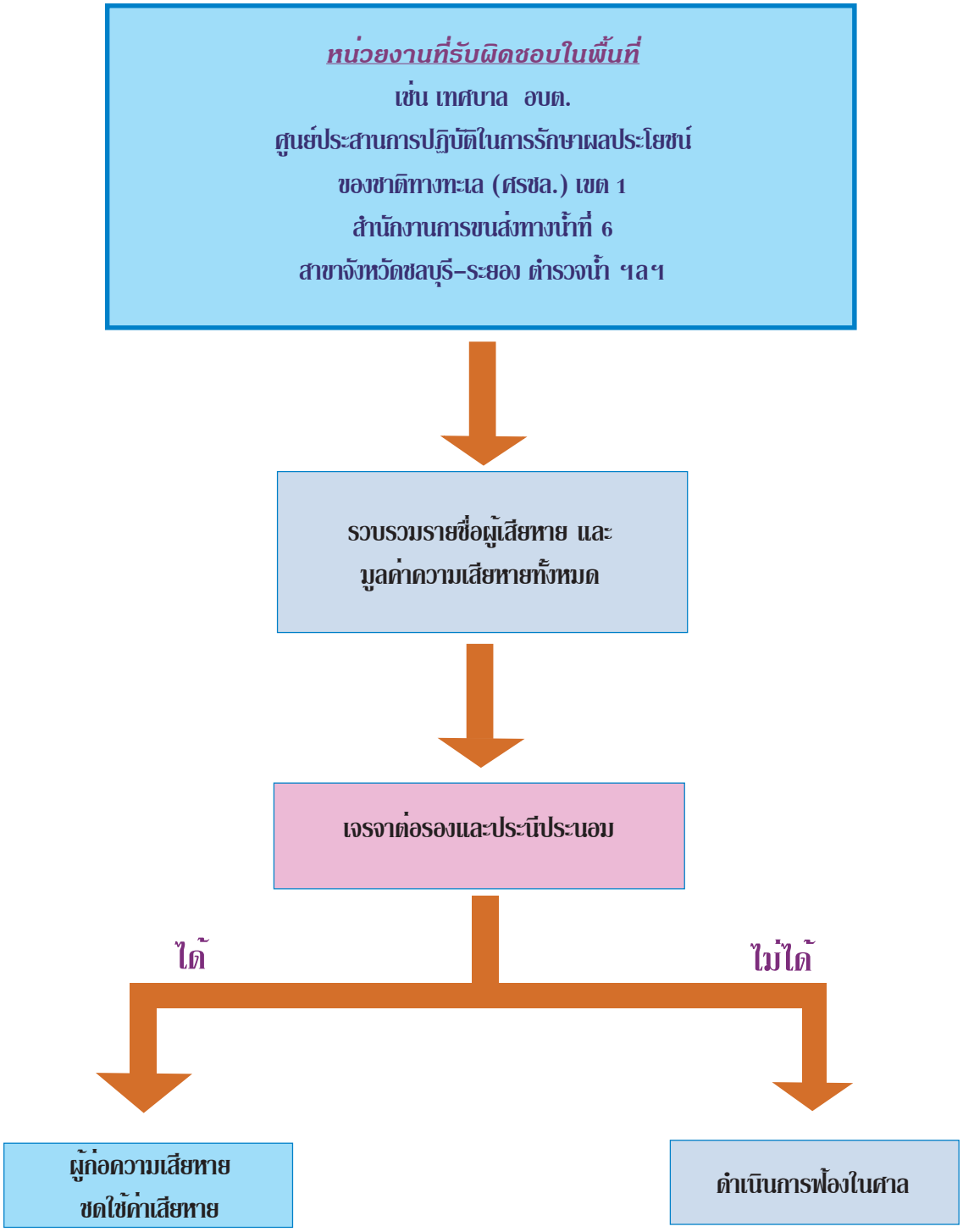
หน่วยงานที่รับผิดชอบในพื้นที่
เช่น เทศบาล อบต.
ศูนย์ประสานการปฏิบัติในการรักษาผลประโยชน์
ของชาติทางทะเล (ศรชล.) เขต 1
สำนักงานการขนส่งทางน้ำที่ 6
สาขาจังหวัดชลบุรี-ระยอง ตำรวจน้ำ ฯลฯ
รวบรวมรายชื่อผู้เสียหาย และ
มูลค่าความเสียหายทั้งหมด
เจรจาต่อรองและประนีประนอม
ได้
ไม่ได้
ผู้ก่อความเสียหาย
ชดใช้ค่าเสียหาย
ดำเนินการฟ้องในศาล

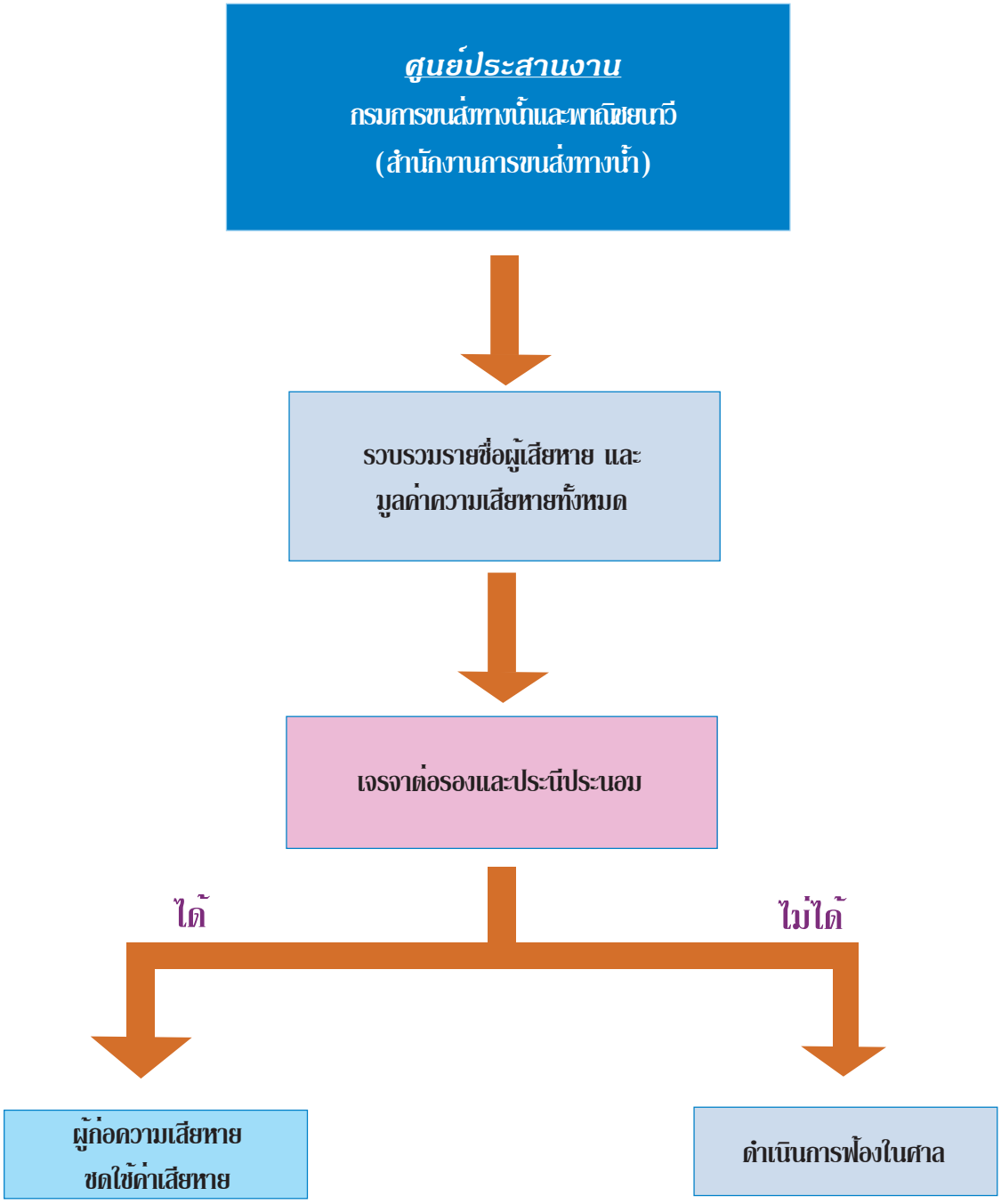
ศูนย์ประสานงาน
กรมการขนส่งทางน้ำและพาณิชยนาวี
(สำนักงานการขนส่งทางน้ำ)
รวบรวมรายชื่อผู้เสียหาย และ
มูลค่าความเสียหายทั้งหมด
เจรจาต่อรองและประนีประนอม
ได้
ไม่ได้
ผู้ก่อความเสียหาย
ชดใช้ค่าเสียหาย
ดำเนินการฟ้องในศาล

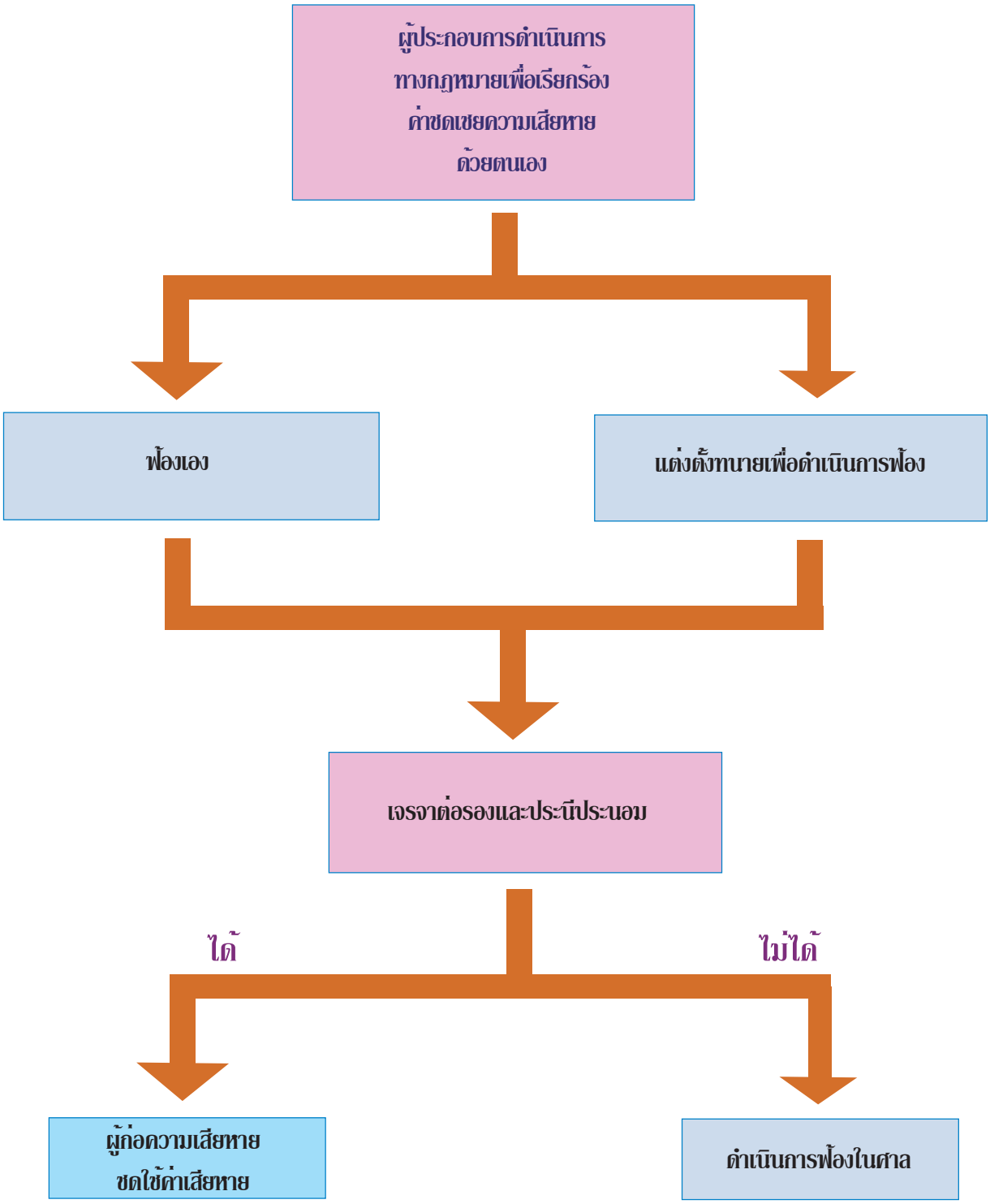
ผู้ประกอบการดำเนินการ
ทางกฎหมายเพื่อเรียกร้อง
ค่าชดเชยความเสียหาย
ด้วยตนเอง
ฟ้องเอง
แต่งตั้งทนายเพื่อดำเนินการฟ้อง
เจรจาต่อรองและประนีประนอม
ได้
ไม่ได้
ผู้ก่อความเสียหาย
ชดใช้ค่าเสียหาย
ดำเนินการฟ้องในศาล